



Novo fluxo do **empresa +simples**

Mais usabilidade, mais clareza de
informações, mais praticidade



Novo fluxo do Empresa Mais Simples

Este guia prático foi desenvolvido para apresentar o novo fluxo de abertura de empresas, implementado na atualização do Empresa Mais Simples. O programa permite iniciar um novo negócio por meio de um formulário digital que simula uma conversa entre o sistema e o usuário, de forma 100% digital. Esse fluxo de abertura de empresas estava disponível apenas para atividades de baixo risco. Com a recente atualização, o ambiente do Empresa Mais Simples, passa a abrir empresas de médio e alto risco, do tipo Empresário e Sociedade LTDA. Com o Programa, todos os passos necessários para o funcionamento da nova empresa podem ser realizados com número reduzido de procedimentos, com linguagem simples, interatividade e acessibilidade ao registro empresarial.

O Empresa Mais Simples continua permitindo a formalização de empresas com atividades de baixo risco nos municípios integrados em apenas poucos minutos, mas agora também desburocratiza e torna mais fácil e rápida o registro de empresas na JUCEC para atividades de MÉDIO e ALTO RISCO em qualquer município!

Abrir uma empresa agora ficou mais fácil e prático!

Empresa Mais Simples - Fluxo único e linear, intuitivo e autoexplicativo, com formulários inteligentes e melhor usabilidade e interatividade.

Confira as novas possibilidades com a atualização do Empresa Mais Simples:

- As empresas dos tipos Empresário Individual e Sociedade LTDA de **qualquer porte** poderão ser abertas pelo novo fluxo - foi adicionado o porte outros (faturamento acima de R\$ 4,8 milhões);
- Escolha **qualquer município** do estado e selecione **qualquer atividade econômica** - baixo, **médio e alto risco**;
- Durante todo o processo o usuário é informado do fluxo em que está - **Fluxo rápido ou tradicional** - e este também é alertado sobre qual dado preenchido poderá exigir análise;
- Todo o processo é realizado em um mesmo ambiente - desde a primeira coleta de dados até a **retirada de documentos e o licenciamento**;
- **Pessoa jurídica** também pode abrir empresas pela plataforma;
- Opção de adicionar **sócio menor de idade, sócio estrangeiro e representantes legais** para o sócio;
- Inclusão do **relatório de viabilidade** com o mapa da tecnologia Plus Code para os municípios habilitados;
- Facilidade ao inserir o CPF do sócio já com **validação imediata** e exibição dos impedimentos relativos ao CPF mostrados logo no início do processo;

Fluxo completo com emissão de guias de arrecadação, incluindo inclusão de guia avulsa paga, guias complementares e reaproveitamento de guia, além da criação do histórico de requerentes ao gerar a guia;

- Inclusão da informação do nome da empresa na tela de “Minhas Solicitações” para **facilitar a busca de processos** pelo requerente;
- Exibição do tipo de fluxo no resumo do processo;
- Indeferimento de atividades separadamente, sem que a viabilidade toda seja cancelada, possibilitando o **reaproveitamento parcial ou completo de viabilidade e do processo**;
- Possibilidade de inserir **respostas de alto risco** para perguntas de licenciamento;
- Selecionar **CNAES com desdobramentos**;
- Inserir **integrantes que não foram adicionados na viabilidade e integrante NÃO sócio**;
- **Redigir o texto de Poderes** do Administrador;
- Adicionar **cláusula com data do balanço patrimonial, cláusulas dinâmicas, cláusulas opcionais, cláusula de sociedade de propósito específico e cláusula com informações sobre a integralização do capital** no contrato;
- Informar **endereço no exterior** para o sócio;

O fluxo rápido permanece com um tempo de abertura de até 5 minutos, mas o fluxo tradicional - realizado em cada módulo separadamente no Portal de Serviços - teve seu tempo bastante reduzido.

Acompanhe as novidades implementadas com a atualização do Empresa Mais Simples

- Novo Layout da plataforma.

Layout estendido e melhorado, com ampliação e melhor visualização das informações:

A imagem mostra a interface do sistema REDESIM conectada. No topo, há o logotipo 'REDESIM conectada' e o número de REDESIM: 00431399. Um banner verde no canto superior direito indica 'VOCÊ ESTÁ NO FLUXO RÁPIDO'. O formulário principal pergunta: 'A empresa será composta por um empresário individual ou ela terá sócios?' com opções 'Somente eu' (selecionada) e 'Terrei sócios'. Abaixo, pergunta: 'Qual a sua natureza jurídica?' com opções 'Empresário Individual' e 'Sociedade LTDA (Unipessoal)' (selecionada). A terceira pergunta é: 'Qual o faturamento anual previsto para sua empresa?' com opções 'Até R\$ 360 mil (ME)' (selecionada), 'Entre R\$ 360 mil e R\$ 4,8 milhões (EPP)' e 'Acima de R\$ 4,8 milhões (OUTROS)'. No rodapé do formulário, há dois botões: 'VOLTAR' e 'AVANÇAR'. À esquerda, há um menu lateral com opções: 'Home', 'Solicitações', 'Minhas Solicitações', 'Nova Solicitação', 'Assinaturas' e 'Dúvidas'. No canto inferior esquerdo do menu, há links para 'Portal Externo' e 'Sair'.

- Indicativo do tipo de fluxo em que o usuário está:

The image displays two screenshots of the JUCEC 'empresa+simples' web interface. Both screenshots show the 'Nº REDESIM' field with the value '0E90431397'. The question 'A empresa será composta por um empresário individual ou ela terá sócios?' is present in both, with radio buttons for 'Somente eu' (selected) and 'Terei sócios'. The top screenshot features a green box in the upper right corner with the text 'VOCÊ ESTÁ NO FLUXO RÁPIDO'. The bottom screenshot features an orange box in the upper right corner with the text 'VOCÊ ESTÁ NO FLUXO TRADICIONAL'. Both boxes are highlighted with a red rectangular border.

• Explicações sobre os tipos de fluxo:

Tipos de Fluxo

O tipo de fluxo **RÁPIDO** indica que você conseguirá completar todo o processo de constituição sem precisar de aguardar qualquer processamento manual por parte da Junta Comercial, Prefeitura ou quaisquer outros órgãos competentes.

O fluxo RÁPIDO possibilitará a abertura da sua empresa em poucos minutos!

O tipo de fluxo **TRADICIONAL** indica que seu processo está sujeito à análise manual da Junta Comercial, da Prefeitura e/ou dos demais órgãos competentes. De acordo com a configuração de sua empresa e com as regras de processamento da Junta Comercial ou Prefeitura, o fluxo tradicional pode ter etapas automatizadas durante seu processo, mas não há garantia de que a empresa estará constituída em apenas poucos minutos como ocorre no fluxo rápido.

O fluxo TRADICIONAL tende a ser mais lento e, devido à provável necessidade de análise manual, poderá exigir cobrança

Constituindo uma empresa através desta plataforma, você será constantemente alertado sobre quais decisões de configuração da sua empresa farão com que seu processo saia do fluxo **RÁPIDO** e seja reclassificado para o fluxo **TRADICIONAL**.

Vários tipos de configurações podem exigir que seu fluxo seja **TRADICIONAL**. São elas:

- Selecionar um porte maior do que ME ou EPP.
- Redigir uma opção de nome, que requer análise manual.
- Utilizar um endereço de um município que não possui análise automática de viabilidade.
- Selecionar uma atividade econômica que não é classificada como "Baixo Risco" pelo município.
- Utilizar um valor Capital Integralizado diferente do valor do Capital Social
- Possuir alguma Pessoa Jurídica no quadro societário da empresa.
- Possuir algum estrangeiro como integrante da empresa.
- Possuir algum menor de idade como integrante da empresa.
- Possuir integrante com representante legal cadastrado.
- Possuir poderes redigidos na lista de poderes do administrador.

• Mensagens que alertam sobre quais informações preenchidas farão com que o processo saia do **fluxo RÁPIDO** e seja reclassificado para o **fluxo TRADICIONAL**:

Qual o faturamento anual previsto para sua empresa?

- ☐ Até R\$ 360 mil (ME) ⓘ
- ☐ Entre R\$ 360 mil e R\$ 4,8 milhões (EPP) ⓘ
- ☒ Acima de R\$ 4,8 Milhões (OUTROS) ⓘ

Você selecionou um tipo de porte que não se enquadra no fluxo automático, e poderá exigir análise manual por parte da Junta Comercial.

- Formulários interativos e facilidade com exibição dos impedimentos relativos ao CPF com **validação imediata**:

Qual o CPF/CNPJ do sócio ?

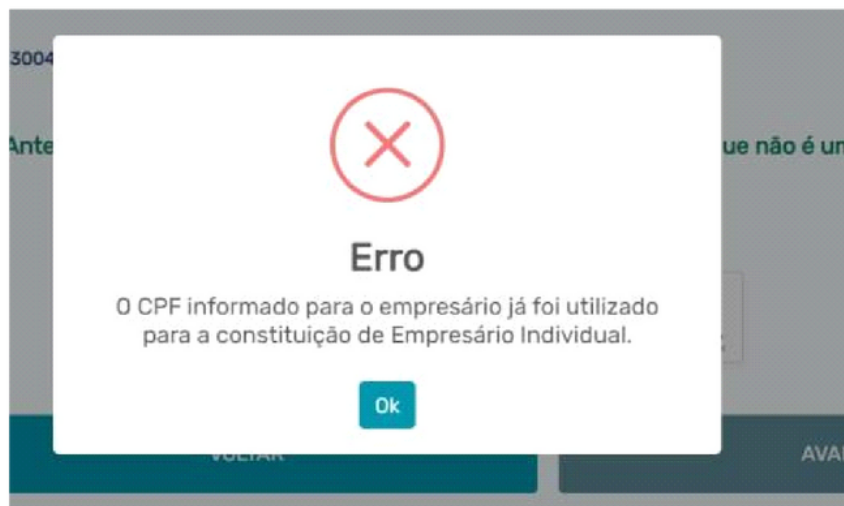
01 ✓

O CPF informado foi validado na Receita Federal do Brasil.

Qual o CPF/CNPJ do sócio ?

01 ✗

• O CPF do usuário está bloqueado!



Nº REDESIM: 300431418

VOCÊ ESTÁ NO FLUXO RÁPIDO

Qual os CPF's ou CNPJ's dos Sócios?

01 ✓

057 ✓

ADICIONAR SÓCIO

O CPF/CNPJ de todos os sócios foram validados na Receita Federal do Brasil. Você já pode avançar, ou adicionar mais sócios, se desejar.

Um dos integrantes informados é uma pessoa jurídica e portanto o processo deverá seguir no Fluxo Tradicional.

VOLTAR

AVANÇAR

- Formulários autoexplicativos

Nº REDESIM: 00431399

VOCE ESTÁ NO FLUXO RÁPIDO

Qual será o nome da sua empresa?

NOMES PRÉ-DEFINIDOS:

☐ CLASSE DE EMPRESAS LTDA

☐ CLASSE DE EMPRESAS LTDA

☐ CLASSE DE EMPRESAS LTDA

OUTRAS OPÇÕES:

☐ Utilizar CNPJ Como Nome

☒ Inserir Nome Personalizado

Você poderá inserir até 3 opções de nome, as quais serão manualmente analisadas pela Junta Comercial.

Ao optar por um nome personalizado, não será possível prosseguir com o processo de constituição até que a análise manual do nome seja concluída pela Junta Comercial.

Todos os nomes abaixo serão analisados manualmente pela Junta Comercial desde que não se tratem de nomes já utilizados por empresas já cadastradas ou com processo recente de constituição em andamento.

PRIMEIRA OPÇÃO DE NOME *

SEGUNDA OPÇÃO DE NOME *

- Exibição dos municípios compatíveis com o fluxo rápido e integração com tecnologia Plus Code para os municípios integrados:

MUNICÍPIO

110

Compatível com o fluxo rápido

ALTERAR ENDEREÇO

ENDEREÇO SELECIONADO:

RUA 110 - Centro - Panambi - RS

NÚMERO

110

COMPLEMENTO

ADICIONAR

REFERÊNCIA

Clique no marcador em vermelho no mapa e arraste para posicionar o endereço do estabelecimento corretamente. A marcação correta do seu endereço no mapa é fundamental para análise da viabilidade de endereço.

Mapa **Satélite**

Centro Cultural 25 de Julho - Panambi

Supermercado Cotripal

SHIP - Hospital Panambi

ESF Centro

Fórum da Cidadania de Panambi-RS

Top Delicias

Hotel Lopes Panambi

Gemini's Restaurant e Eventos

Roasted BBQ & Burger

Parque Municipal Rudolfo Arno Goldhardt

Oficina Handicar

ACI Panambi

Google

Mapa de satélite - Dados cartográficos 2022 - Telemat - Informar erro no mapa

- Possibilidade de inserir informação sobre tipos de unidade do empreendimento e forma de atuação (com formulários com inteligência na marcação e quadros explicativos):

Nº REDESIM: 000431418

VOCÊ ESTÁ NO FLUXO RÁPIDO

Tipo de Unidade do Empreendimento

☒ Produtiva ☐ Auxiliar

FORMAS DE ATUAÇÃO

- ☐ Estabelecimento Fixo
- ☐ Internet
- ☒ Em Local Fixo Fora de Loja
- ☐ Correio
- ☐ Porta a Porta, Postos Móveis e Ambulantes
- ☐ Televendas
- ☐ Máquinas Automáticas
- ☐ Atividade desenvolvida fora do estabelecimento

TIPOS DE UNIDADE AUXILIARES

- ☐ Território Administrativo
- ☐ Depósito Fechado
- ☐ Depósito Aberto
- ☐ Oficina de Reparação
- ☐ Garagem
- ☐ Unidade de abastecimento de combustíveis
- ☐ Ponto de exposição
- ☐ Centro de treinamento
- ☐ Centro de Processamento de Dados
- ☐ Posto de Serviço
- ☐ Posto de Coleta

Atividades exercidas em local fixo, mas fora do local/prédio/sede: quiosques, barracas, etc, cujo endereço não coincide com o endereço do estabelecimento.

VOLTAR AVANÇAR

- Exibição do risco das atividades econômicas para municípios com planilha de risco carregadas no sistema:

Seleção de Atividade Econômica

Busque atividades por nome ou Código CNAE

Atividades já selecionadas

Atividades de baixo risco, sujeitas à análise automática

Atividades não consideradas de baixo risco que estarão sujeitas a análise dos órgãos de licenciamento

Você selecionou atividades não consideradas de baixo risco que estarão sujeitas a análise dos órgãos de licenciamento

Código CNAE	Descrição	
5250-8/03	AGENCIAMENTO DE CARGAS, EXCETO PARA O TRANSPORTE MARITIMO	SELECIONAR
7312-2/00	AGENCIAMENTO DE ESPACOS PARA PUBLICIDADE, EXCETO EM VEICULOS DE COMUNICACAO	SELECIONAR
7490-1/05	AGENCIAMENTO DE PROFISSIONAIS PARA ATIVIDADES ESPORTIVAS, CULTURAIS E ARTISTICAS	SELECIONAR
6434-4/00	AGENCIAS DE FOMENTO	SELECIONADA
6391-7/00	AGENCIAS DE NOTICIAS	SELECIONAR

11 - 15 de 1332

< 1 2 3 4 5 ... 267 >

- Mensagens que direcionam e informam o usuário a todo momento, melhorando a usabilidade:

6203-1/00 - DESENVOLVIMENTO E LICENCIAMENTO DE PROGRAMAS DE COMPUTADOR NAO-CUSTOMIZAVEIS

Exercida no local: ☐ Sim ☐ Nao

Você deve informar se a atividade será exercida no local.

✓ Baixo Risco

ADICIONAR ATIVIDADE SECUNDÁRIA

VOLTAR AVANÇAR

- Possibilidade de edição do objeto social:

Nº REDESIM: DES00431399

VOCÊ ESTÁ NO FLUXO RÁPIDO

Objeto Social

O objeto social abaixo é editável e não sofrerá alterações após sua confirmação.
Caso deseje substituí-lo por um objeto social gerado automaticamente pelo sistema, clique no botão abaixo.

UTILIZAR OBJETO SOCIAL AUTOMÁTICO

CONSULTORIA EM TECNOLOGIA DA INFORMACAO, DESENVOLVIMENTO DE PROGRAMAS DE COMPUTADOR SOB ENCOMENDA, DESENVOLVIMENTO E LICENCIAMENTO DE PROGRAMAS DE COMPUTADOR CUSTOMIZAVEIS E DESENVOLVIMENTO E LICENCIAMENTO DE PROGRAMAS DE COMPUTADOR NAO-CUSTOMIZAVEIS.

VOLTAR AVANÇAR

[illegible]

Nº REGISTRO:

437413

* VOCÊ ESTÁ NO
FLUXO RÁPIDO

Análise de Viabilidade

Abaixo você pode verificar a situação de análise e deferimento relativa ao nome e ao endereço e sua empresa.

Análise de Nome

Situação: DEFERIDA

Tipo de Análise: AUTOMÁTICA

Esta empresa usou o próprio CNPJ como nome e portanto está dispensada de análise manual do nome.

Objeto Social:

CONSULTORIA EM TECNOLOGIA DA INFORMAÇÃO

Análise de Endereço

Situação: DEFERIDA

Tipo de Análise: AUTOMÁTICA

AFERENÇAS DEFERIDAS

Atividade Principal

6204-0/00 - CONSULTORIA EM TECNOLOGIA DA INFORMAÇÃO

Situação de Viabilidade: DEFERIDA

Baixe Relatório de Viabilidade

Tanto o nome quanto o endereço foram deferidos após análise. CNPJ não poderá ser a única for neste processo. Se houver qualquer alteração no nome ou no endereço, você deverá abrir outro processo, que pode ou não exigir uma análise manual.

PROSEGUIR

Nº REGISTRO: 437413

* VOCÊ ESTÁ NO
FLUXO RÁPIDO

PARABÉNS: SUA EMPRESA JÁ ESTÁ ABERTA!

CNPJ: 06.000.000/0001-00

Exemplo. Não digite o seu CNPJ.

Você pode baixar e imprimir os documentos da sua empresa clicando nos botões abaixo.

Documentos Junta
Comercial

Certão CNPJ

Licença e Inscrições
Tributárias

Relatório Viabilidade

- Possibilidade visualizar o motivo de indeferimento do nome e instruções pertinentes informadas pela Junta Comercial:

Análise de Viabilidade

Abaixo você pode verificar a situação de análise e deferimento relativa ao nome e ao endereço e sua empresa.

Análise de Nome

Situação: **DEFERIDA**

Tipo de Análise: **MANUAL**

Primeira Opção de Nome (Rejeitada)

SA

Nome empresarial está como "S/A" e a natureza jurídica está como "LTDA"; fazer correções para possibilitar a análise do mesmo

Segunda Opção de Nome (Rejeitada)

LME

Retirar a sigla de enquadramento (ME/EPP) do nome empresarial para possibilitar a análise do mesmo

Terceira Opção de Nome (Aceita)

LTDA

Análise de Endereço

Situação: **DEFERIDA**

Tipo de Análise: **AUTOMÁTICA**

- A consulta de viabilidade poderá ser deferida parcialmente, ou seja, pode ocorrer de algumas atividades serem aprovadas e outras indeferidas. Nesse caso, o usuário poderá aceitar ou negar a restrição colocada, sem que a viabilidade seja totalmente cancelada:

Você optou por **aguardar** a resposta da prefeitura relativa à análise de endereço.

ATIVIDADES DEFERIDAS

Atividade Principal

6204-0/00 - CONSULTORIA EM TECNOLOGIA DA INFORMACAO

Atividade Secundária

6203-1/00 - DESENVOLVIMENTO E LICENCIAMENTO DE PROGRAMAS DE COMPUTADOR INAO-CUSTOMIZAVEIS

ATIVIDADES INDEFERIDAS

Atividade Secundária

6202-3/00 - DESENVOLVIMENTO E LICENCIAMENTO DE PROGRAMAS DE COMPUTADOR CUSTOMIZAVEIS

Motivo do indeferimento:

Análise prévia indeferida pela prefeitura. Favor verificar o campo complemento para maiores informações sobre o indeferimento.;

Complemento:

Não aprovação de exemplo.

As atividades indeferidas foram removidas e não poderão ser exercidas pela sua empresa.

ATIVIDADES DEFERIDAS COM RESTRIÇÃO

Respondido

Atividade Secundária

6201-5/01 - DESENVOLVIMENTO DE PROGRAMAS DE COMPUTADOR SOB ENCOMENDA

Restrição:

Restrição incluída na análise prévia pela prefeitura. Favor verificar o campo complemento para maiores informações.

Complemento:

Restrição exemplo.

Aceitar Restricao?

Este CNAE será removido da sua lista de atividades econômicas.

CONCLUIR ANÁLISE DE RESTRIÇÕES E INDEFERIMENTOS

ATUALIZAR SITUAÇÕES DA ANÁLISE

- Possibilidade de reaproveitamento parcial ou completo de viabilidade:

Objeto Social : ⓘ

CONSULTORIA EM TECNOLOGIA DA INFORMACAO.

ATIVIDADES DEFERIDAS

Atividade Principal

6204-0/00 - CONSULTORIA EM TECNOLOGIA DA INFORMACAO

ATUALIZAR SITUAÇÕES DA ANÁLISE

Situação da Viabilidade: INDEFERIDA ❌

Todas as opções de nome informadas foram **indeferidas**.

Como houve um **indeferimento**, não será mais possível continuar ou alterar este processo.

Se ainda desejar abrir uma empresa, **será necessário abrir um novo processo** ou realizar um reaproveitamento da viabilidade.

REAPROVEITAR VIABILIDADE

Reaproveitamento de viabilidade

Análise de Nome

Situação: DEFERIDA ⓘ

Tipo de Análise: MANUAL ✎

Primeira Opção de Nome: (Rejeitada)

1. SA

Nome empresarial está como "SA" e a natureza jurídica está como "LTDA". fazer correções para possibilitar a análise do mesmo

Segunda Opção de Nome: (Rejeitada)

1. SA

Retirar a sigla de enquadramento (ME/EPP) do nome empresarial para possibilitar a análise do mesmo

Terceira Opção de Nome: (Aceita)

1. SA

Objeto Social : ⓘ

CONSULTORIA EM TECNOLOGIA DA INFORMACAO.

REAPROVEITAMENTO PARCIAL NOME

Análise de Endereço

Situação: DEFERIDA ⓘ

Tipo de Análise: AUTOMÁTICA ⓘ

REAPROVEITAMENTO PARCIAL ENDEREÇO

REAPROVEITAMENTO TOTAL

Reaproveitamento de viabilidade

Análise de Endereço

Situação: DEFERIDA

Tipo de Análise: AUTOMÁTICA

REAPROVEITAMENTO PARCIAL ENDEREÇO

- A data de início das atividades da empresa poderá ser indicada:

Datas Da Empresa

A data de assinatura do documento configurada abaixo será usada como data de entrada para cada sócio da empresa.

DATA DE ASSINATURA DO DOCUMENTO *

27/12/2023



DATA INICIO DA ATIVIDADE *

27/12/2023



DATA TÉRMINO SOCIEDADE

dd/mm/aaaa



VOLTAR

AVANÇAR

- Possibilidade de inserir detalhes de capital social: capital integralizado, valor da quota, com mensagens direcionadas para o usuário durante o preenchimento:

Nº REDESIM: 00431421

VOCÊ ESTÁ NO FLUXO TRADICIONAL

Dados da Empresa

CAPITAL SOCIAL *	CAPITAL INTEGRALIZADO *	VALOR NOMINAL DA QUOTA *
R\$ 1,00	R\$ 1,00	R\$ 1

O valor nominal da quota deve ser uma fração inteira do capital social.

Se o capital integralizado for distinto do capital social, o processo seguirá no Fluxo Tradicional.

VOLTAR AVANÇAR

- Possibilidade de inserir integrante após a conclusão da viabilidade, de incluir integrante NÃO sócio, qualificação dos sócios e integrantes, representantes legais, Conselho de Administração, poderes do administrador, bem como de redigir o texto de Poderes do Administrador:

Dados e qualificações dos integrantes da empresa

Para cada integrante cadastrado, clique no botão "Editar Dados" para preencher o formulário. Se adicionadas qualificações, você também deve configurá-las clicando em "configurar".

CE

CPF: 111.111.111-01

☒ Sócio 1 **DETALHES**

☐ Conselheiro 1

☐ Responsável 1

☐ Administrador 1

Representantes Legais **ADICIONAR**

SILVA

CPF: 111.111.841-72

EDITAR DADOS

CPF: 000.000.000-5-15

☒ Conselheiro 1 **ALTERAR**

☒ Responsável 1

☒ Administrador 1 **ALTERAR**

9 poderes adicionados

Representantes Legais **ADICIONAR**

REMOVER

EDITAR DADOS

ADICIONAR INTEGRANTE

Um dos integrantes informados possui representante legal e portanto o processo deverá seguir no Fluxo Tradicional.

Um dos administradores informados inseriu um ou mais poderes redigidos e portanto o processo deverá seguir no Fluxo Tradicional.

JUCEC
 JUNTA COMERCIAL DO ESTADO DO CEARÁ

empresa
 +simples

SECRETARIA DO
 DESENVOLVIMENTO
 ECONÔMICO

CEARÁ
 GOVERNO DO ESTADO

solicitar a aquisição de novos produtos financeiros;	EXCLUIR
realizar transferências ou cobranças via DOC, TED, Pix e/ou qualquer outro meio;	EXCLUIR
	EXCLUIR

REDIGIR PODER:

ADICIONAR

Poder Redigido	Ação
PODER REDIGIDO TESTE	EXCLUIR

Você redigiu um ou mais textos adicionais para os poderes.
 Prosseguindo com essa configuração, o processo deverá sair do fluxo rápido e prosseguir no fluxo tradicional.

- A cláusula com data do balanço patrimonial poderá ser inserida, além das cláusulas dinâmicas, opcionais, de sociedade de propósito específico e com informações sobre a integralização do capital no contrato:

Gerar Documentação da Empresa



CLÁUSULAS OPCIONAIS

INCLUIR CLÁUSULAS OPCIONAIS NO CONTRATO?

☒ SIM ☐ NÃO

INCLUIR CLÁUSULA DE ANUÊNCIA DO CÔNJUGE DO TITULAR (OUTORGA UXÓRIA OU MARITAL)?

☐ SIM ☐ NÃO

INCLUIR CLÁUSULA DO PRO LABORE?

☐ SIM ☐ NÃO

- Fluxo completo com emissão de guias de arrecadação, incluindo inclusão de guia avulsa paga, guias complementares e reaproveitamento de guia, além da criação do histórico de requerentes ao gerar a guia:

Requerente:

Dados Requerente:

NOME

CPF/CNPJ

TELEFONE *

Endereço

PEQUISAR POR CEP

Sugestões:

Arrecadação de Guia
CPF: 000.000.000-00

Arrecadação de Guia
CPF: 000.000.000-00





Nº REDESIM: 00431421

VOCÊ ESTÁ NO FLUXO TRADICIONAL

Pagamento da Guia de Arrecadação

A GA (Guia de Arrecadação) é o documento que deve ser pago para a conclusão do seu processo de abertura de empresa.

GERAR GA

Número da GA	Situação	Ação
000.000.000-00	PENDENTE	 
000.000.000-00	PAGO	 

ASSOCIAR GA JÁ EMITIDA

No momento, o pagamento da GA ainda não consta como pago.
A confirmação do pagamento pode demorar até 30 minutos para o PIX, e 3 dias úteis para o boleto.

Se você já pagou a GA, recarregue esta página ou clique no botão abaixo para verificar o status do seu pagamento.

CONFIRMAR O PAGAMENTO E PROSSEGUIR



- Possibilidade de adicionar procuração e assinantes, como também adicionar anexos e declaração de veracidade ao processo:

Nº REDESIM: 0431421

VOCE ESTÁ NO FLUXO TRADICIONAL

Então vamos alterar os assinantes do documento!

ADICIONAR ASSINANTE A TODOS OS DOCUMENTOS

Capa de Processo

Nome do Arquivo: 3B15B230C431421

Nome	CPF	E-mail
OLIVEIRA	01	.com
SANTOS	-15	.com

ALTERAR ASSINANTES

Anexo 1

Nome do Arquivo: DECLARACAO_LICENCIAMENTO

Nome	CPF	E-mail
OLIVEIRA	01	.com
SANTOS	-15	.com

ALTERAR ASSINANTES

Declaração de Veracidade Veracidade Anexos

Nenhuma declaração de veracidade adicional

ADICIONAR DECLARAÇÃO

Observação

Observação teste.

CONCLUIR EDIÇÃO

O processo está marcado com aprovação automática, deseja adicionar procuração ao processo e/ou adicionar ou remover assinante(s) do(s) documento(s)?

NÃO

SIM

- Possibilidade de reaproveitamento do processo/ guia de arrecadação antes e depois de enviar o processo para a Junta Comercial:



The screenshot shows a web interface with a light blue background. At the top left, there is a label "Nº REDESIM:" followed by the value "ES00431421". At the top right, there is an orange button with the text "VOCÊ ESTÁ NO FLUXO TRADICIONAL". In the center, there is a green button labeled "ENVIAR PARA ANÁLISE". Below this, there are three light blue buttons with rounded corners: "REAPROVEITAR VIABILIDADE", "REINICIAR PROCESSO", and "EDITAR DADOS". The text "Agora, iremos enviar o seu processo para análise!" is positioned above the buttons.

Nº REDESIM: ES00431421

VOCÊ ESTÁ NO FLUXO TRADICIONAL

Agora, iremos enviar o seu processo para análise!

ENVIAR PARA ANÁLISE

REAPROVEITAR VIABILIDADE

REINICIAR PROCESSO

EDITAR DADOS

- Inclusão da informação do nome da empresa na tela de “Minhas Solicitações” para facilitar a busca de processos pelo usuário:

Minhas Solicitações

Nº PROTOCOLO	SITUAÇÃO	ETAPA	REQUERENTE	NOME DA EMPRESA	ABERTA EM	AÇÃO
300431421	GERANDO DOCUMENTO	Documentação	OLIVEIRA	CLAUDIA S OLIVEIRA LTDA	29/12/2023	SELECIONAR
300431420	INDEFERIDO	Análise de Viabilidade	OLIVEIRA	Não informado	29/12/2023	SELECIONAR
300431418	CANCELADO	Análise de Viabilidade	OLIVEIRA	CNPJ COMO NOME EMPRESARIAL	29/12/2023	SELECIONAR
300431402	CANCELADO	Nome da Empresa	OLIVEIRA	CNPJ COMO NOME EMPRESARIAL	27/12/2023	SELECIONAR
300431401	CONCLUIDO	Final	OLIVEIRA	CNPJ COMO NOME EMPRESARIAL	27/12/2023	SELECIONAR
300431399	PREENCHIMENTO	Data De Assinatura	OLIVEIRA	CNPJ COMO NOME EMPRESARIAL	27/12/2023	SELECIONAR
300431390	CANCELADO	Pendências	MAGALHAES	CNPJ COMO NOME EMPRESARIAL	26/12/2023	SELECIONAR
300431366	AGUARDANDO ENVIO JUNTA	Pendências	OLIVEIRA	CNPJ COMO NOME EMPRESARIAL	22/12/2023	SELECIONAR
300431359	CANCELADO	Natureza Jurídica	OLIVEIRA	Não informado	22/12/2023	SELECIONAR
300431266	CANCELADO	Assinatura	OLIVEIRA	CNPJ COMO NOME EMPRESARIAL	19/12/2023	SELECIONAR

<
1
2
3
4
>

- Telas finais exibidas para o usuário, já com a empresa registrada:

Nº REDESIM: 1E900429842

VOCÊ ESTÁ NO FLUXO RÁPIDO



PARABÉNS! SUA EMPRESA JÁ ESTÁ ABERTA!

CNPJ: 17/0001-50

Inscrição Municipal: 123456789

Você pode baixar e imprimir os documentos da sua empresa clicando nos botões abaixo.


 Documento Junta Comercial


 Cartão CNPJ


 Licenças e Incrições Tributárias


 Relatório Viabilidade

Nº REDESIM: 0E00431178

VOCÊ ESTÁ NO
FLUXO TRADICIONAL



PARABÉNS! SUA EMPRESA JÁ ESTÁ ABERTA!

CNPJ: 10001-57

Você pode baixar e imprimir os documentos da sua empresa clicando nos botões abaixo.

RETIRAR DOCUMENTOS